

# 決算審査資料

第1表 歳入歳

区 分 会 計 別		歳 入		
		総 額	重 複 計 算 控 除 額	差 引 純 歳 入 額
一 般 会 計		130,845,168,190 <sup>円</sup>	230,000,000 <sup>円</sup>	130,615,168,190 <sup>円</sup>
		126,161,860,654	180,000,000	125,981,860,654
特 別 会 計		63,068,807,530	8,400,021,674	54,668,785,856
		89,846,114,707	12,130,639,670	77,715,475,037
内 訳	競 輪 事 業	15,966,794,485	-	15,966,794,485
		14,933,556,224	-	14,933,556,224
	国 民 健 康 保 険 事 業	35,945,251,272	2,851,313,098	33,093,938,174
		40,681,434,924	3,311,922,319	37,369,512,605
	総 合 動 植 物 公 園 事 業	1,716,992,388	843,383,436	873,608,952
		2,012,756,733	888,482,621	1,124,274,112
	公 共 駐 車 場 事 業	221,329,729	-	221,329,729
		221,753,414	-	221,753,414
	地 域 下 水 道 事 業	1,186,528,907	466,457,562	720,071,345
		1,064,994,899	534,180,579	530,814,320
	母 子 父 子 寡 婦 福 祉 資 金 貸 付 事 業	30,426,078	198,053	30,228,025
		19,917,438	149,756	19,767,682
	介 護 保 険	-	-	-
		23,148,254,380	3,355,164,819	19,793,089,561
	後 期 高 齢 者 医 療	8,001,484,671	4,238,669,525	3,762,815,146
		7,763,446,695	4,040,739,576	3,722,707,119
	合 計	193,913,975,720	8,630,021,674	185,283,954,046
		216,007,975,361	12,310,639,670	203,697,335,691

注：上段数字は30年度、下段数字は29年度を示す。

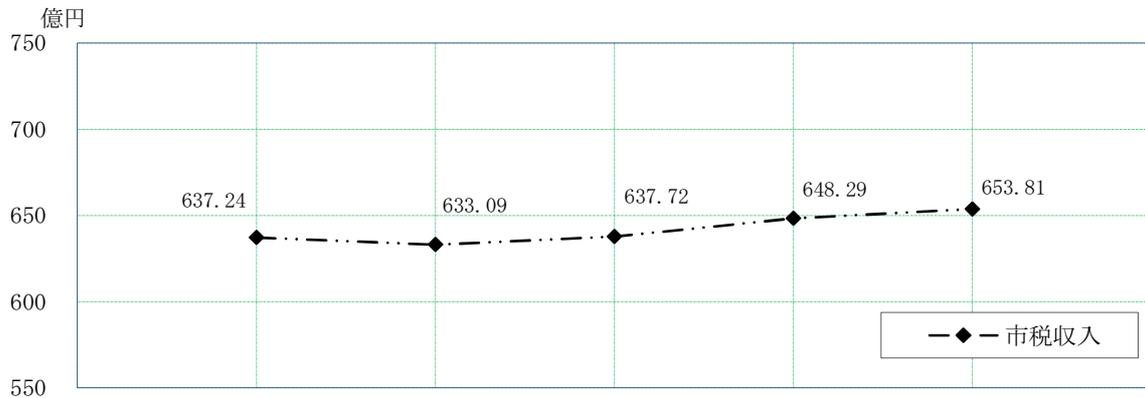
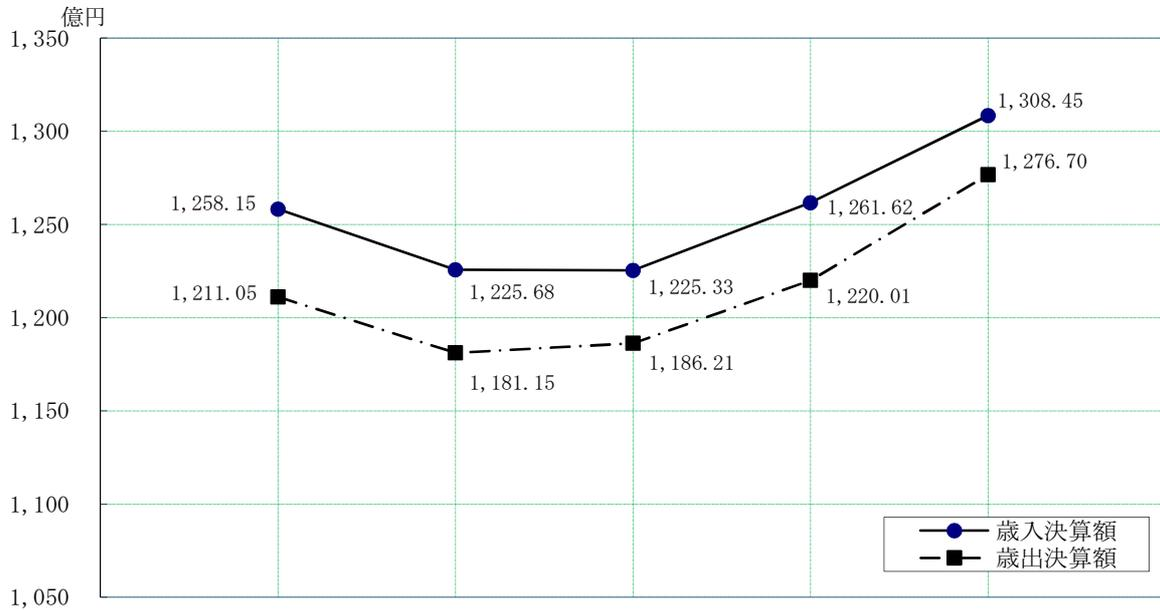
重複計算控除額は、当該各会計相互間の繰入額、繰出額である。

# 出 総 括 表

歳 出			歳 入 歳 出 差 引 額	
総 額	重 複 計 算 控 除 額	差 引 純 歳 出 額	総 計 額	純 計 額
127,670,263,893	8,400,021,674	119,270,242,219	3,174,904,297	11,344,925,971
122,001,179,551	12,130,639,670	109,870,539,881	4,160,681,103	16,111,320,773
59,551,628,173	230,000,000	59,321,628,173	3,517,179,357	△ 4,652,842,317
84,668,101,654	180,000,000	84,488,101,654	5,178,013,053	△ 6,772,626,617
15,086,360,798	230,000,000	14,856,360,798	880,433,687	1,110,433,687
13,477,946,707	180,000,000	13,297,946,707	1,455,609,517	1,635,609,517
33,362,768,690	-	33,362,768,690	2,582,482,582	△ 268,830,516
37,782,533,521	-	37,782,533,521	2,898,901,403	△ 413,020,916
1,714,385,688	-	1,714,385,688	2,606,700	△ 840,776,736
2,011,751,733	-	2,011,751,733	1,005,000	△ 887,477,621
199,055,928	-	199,055,928	22,273,801	22,273,801
196,804,902	-	196,804,902	24,948,512	24,948,512
1,182,866,663	-	1,182,866,663	3,662,244	△ 462,795,318
1,064,994,899	-	1,064,994,899	0	△ 534,180,579
7,003,635	-	7,003,635	23,422,443	23,224,390
6,022,668	-	6,022,668	13,894,770	13,745,014
-	-	-	-	-
22,369,934,629	-	22,369,934,629	778,319,751	△ 2,576,845,068
7,999,186,771	-	7,999,186,771	2,297,900	△ 4,236,371,625
7,758,112,595	-	7,758,112,595	5,334,100	△ 4,035,405,476
187,221,892,066	8,630,021,674	178,591,870,392	6,692,083,654	6,692,083,654
206,669,281,205	12,310,639,670	194,358,641,535	9,338,694,156	9,338,694,156

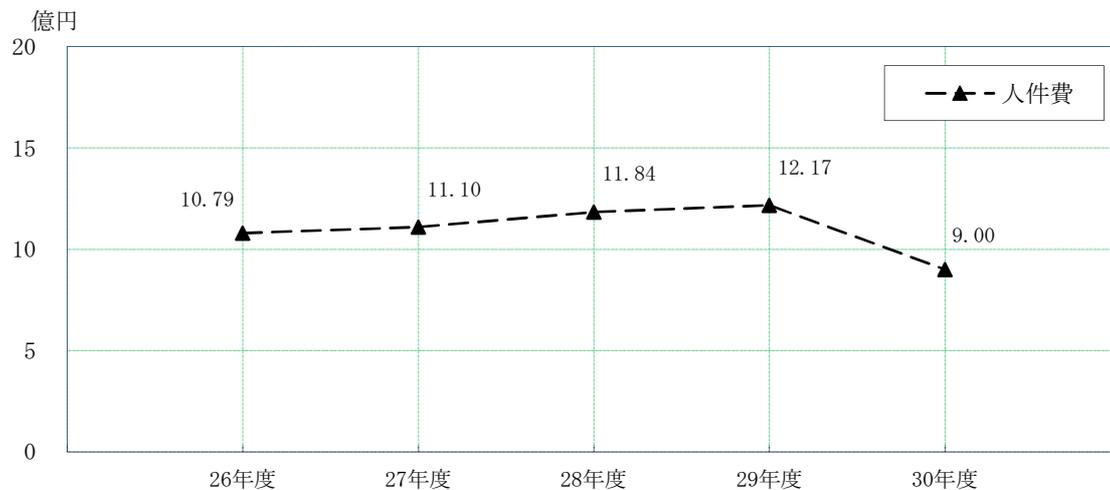
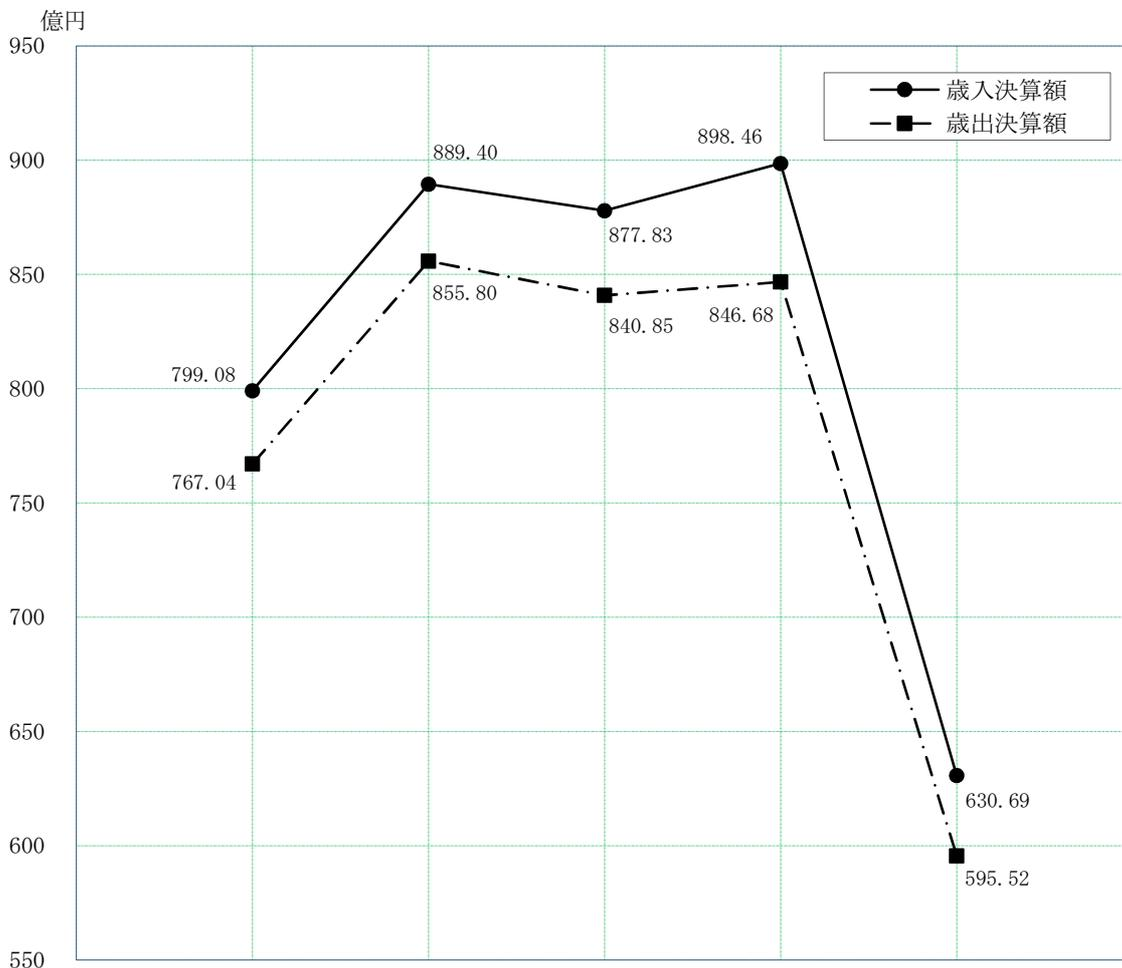
第2表 歳入・歳出及び

(1) 一般会計



# 人件費決算額の推移表

## (2) 特別会計



第3表 各 会 計 款 別

会 計 別	区 分  款 別	予 算 現 額		調 定 額		
		金 額	構成比率	金 額	構成比率	予算現額に対する割合
		円	%	円	%	%
一 般 会 計	1 市 税	65,300,000,000	45.86	68,088,924,190	50.90	104.27
	2 地 方 譲 与 税	1,400,000,000	0.98	1,365,590,916	1.02	97.54
	3 利 子 割 交 付 金	100,000,000	0.07	118,587,000	0.09	118.59
	4 配 当 割 交 付 金	360,000,000	0.25	337,782,000	0.25	93.83
	5 株 式 等 譲 渡 所 得 割 交 付 金	320,000,000	0.22	255,961,000	0.19	79.99
	6 地 方 消 費 税 交 付 金	7,000,000,000	4.92	7,045,944,000	5.27	100.66
	7 自 動 車 取 得 税 交 付 金	750,000,000	0.53	708,491,000	0.53	94.47
	8 国 有 提 供 施 設 等 所 在 市 助 成 交 付 金	4,000,000	0.00	4,022,000	0.00	100.55
	9 地 方 特 例 交 付 金	340,000,000	0.24	333,897,000	0.25	98.21
	10 地 方 交 付 税	879,030,000	0.62	903,181,000	0.68	102.75
	11 交 通 安 全 対 策 特 別 交 付 金	80,000,000	0.06	72,040,000	0.05	90.05
	12 分 担 金 及 び 負 担 金	1,116,635,000	0.78	1,127,893,334	0.84	101.01
	13 使 用 料 及 び 手 数 料	3,052,638,000	2.14	2,917,278,066	2.18	95.57
	14 国 庫 支 出 金	21,341,297,877	14.99	18,612,462,873	13.91	87.21
	15 県 支 出 金	10,601,751,000	7.45	9,501,968,131	7.10	89.63
	16 財 産 収 入	350,918,000	0.25	398,462,366	0.30	113.55
	17 寄 附 金	208,655,000	0.15	208,098,490	0.16	99.73
	18 繰 入 金	1,222,305,000	0.86	1,221,606,000	0.91	99.94
	19 繰 越 金	5,099,786,479	3.58	5,099,786,936	3.81	100.00
	20 諸 収 入	5,810,302,000	4.08	5,414,841,358	4.05	93.19
	21 市 債	17,056,982,000	11.98	10,038,082,000	7.50	58.85
	計	142,394,300,356	100	133,774,899,660	100	93.95
競 輪 事 業	1 事 業 収 入	13,904,646,000	87.03	13,422,283,800	84.06	96.53
	2 財 産 収 入	129,740,000	0.81	83,347,539	0.52	64.24
	3 繰 入 金	720,000,000	4.51	646,690,561	4.05	89.82
	4 繰 越 金	916,344,000	5.74	1,455,609,517	9.12	158.85
	5 諸 収 入	305,614,000	1.91	359,528,443	2.25	117.64
	計	15,976,344,000	100	15,967,459,860	100	99.94
国 民 健 康 保 險 事 業	1 国 民 健 康 保 険 税	7,746,386,000	22.45	11,834,609,688	29.62	152.78
	2 使 用 料 及 び 手 数 料	51,000	0.00	115,580	0.00	226.63
	3 国 庫 支 出 金	1,000	0.00	155,000	0.00	15,500.00
	4 県 支 出 金	23,095,996,000	66.92	22,144,823,789	55.42	95.88
	5 財 産 収 入	5,000	0.00	141	0.00	2.82
	6 繰 入 金	2,968,001,000	8.60	2,851,313,098	7.14	96.07
	7 繰 越 金	572,830,000	1.66	2,898,901,403	7.25	506.07
	8 諸 収 入	127,559,000	0.37	227,758,476	0.57	178.55
	計	34,510,829,000	100	39,957,677,175	100	115.78

歳 入 一 覧 表 ( 1 )

収 入 済 額				不 納 欠 損 額			収 入 未 済 額		
金 額	構成比率	予算現額に 対する割合	調定額に 対する割合	金 額	構成比率	調定額に 対する割合	金 額	構成比率	調定額に 対する割合
円	%	%	%	円	%	%	円	%	%
65,381,174,300 (18,365,284)	49.97	100.12	96.02	257,527,284	95.46	0.38	2,468,587,890	92.17	3.63
1,365,590,916	1.04	97.54	100	0	0	0	0	0	0
118,587,000	0.09	118.59	100	0	0	0	0	0	0
337,782,000	0.26	93.83	100	0	0	0	0	0	0
255,961,000	0.20	79.99	100	0	0	0	0	0	0
7,045,944,000	5.38	100.66	100	0	0	0	0	0	0
708,491,000	0.54	94.47	100	0	0	0	0	0	0
4,022,000	0.00	100.55	100	0	0	0	0	0	0
333,897,000	0.26	98.21	100	0	0	0	0	0	0
903,181,000	0.69	102.75	100	0	0	0	0	0	0
72,040,000	0.06	90.05	100	0	0	0	0	0	0
1,094,072,635	0.84	97.98	97.00	6,101,600	2.26	0.54	27,719,099	1.03	2.46
2,876,035,851	2.20	94.21	98.59	2,840,014	1.05	0.10	38,402,201	1.43	1.32
18,612,462,873	14.22	87.21	100	0	0	0	0	0	0
9,501,968,131	7.26	89.63	100	0	0	0	0	0	0
398,218,366	0.30	113.48	99.94	0	0	0	244,000	0.01	0.06
208,098,490	0.16	99.73	100	0	0	0	0	0	0
1,221,606,000	0.93	99.94	100	0	0	0	0	0	0
5,099,786,936	3.90	100.00	100	0	0	0	0	0	0
5,268,166,692	4.03	90.67	97.29	3,316,363	1.23	0.06	143,358,303	5.35	2.65
10,038,082,000	7.67	58.85	100	0	0	0	0	0	0
<b>130,845,168,190</b> <b>(18,365,284)</b>	<b>100</b>	<b>91.89</b>	<b>97.81</b>	<b>269,785,261</b>	<b>100</b>	<b>0.20</b>	<b>2,678,311,493</b>	<b>100</b>	<b>2.00</b>
13,422,283,800	84.06	96.53	100	0	-	0	0	0	0
83,008,509	0.52	63.98	99.59	0	-	0	339,030	50.95	0.41
646,690,561	4.05	89.82	100	0	-	0	0	0	0
1,455,609,517	9.12	158.85	100	0	-	0	0	0	0
359,202,098	2.25	117.53	99.91	0	-	0	326,345	49.05	0.09
<b>15,966,794,485</b>	<b>100</b>	<b>99.94</b>	<b>100.00</b>	<b>0</b>	<b>-</b>	<b>0</b>	<b>665,375</b>	<b>100</b>	<b>0.00</b>
7,864,928,574 (16,618,167)	21.88	101.53	66.46	544,257,673	99.85	4.60	3,442,041,608	98.80	29.08
115,580	0.00	226.63	100	0	0	0	0	0	0
155,000	0.00	15,500.00	100	0	0	0	0	0	0
22,144,823,789	61.61	95.88	100	0	0	0	0	0	0
141	0.00	2.82	100	0	0	0	0	0	0
2,851,313,098	7.93	96.07	100	0	0	0	0	0	0
2,898,901,403	8.06	506.07	100	0	0	0	0	0	0
185,013,687	0.51	145.04	81.23	794,275	0.15	0.35	41,950,514	1.20	18.42
<b>35,945,251,272</b> <b>(16,618,167)</b>	<b>100</b>	<b>104.16</b>	<b>89.96</b>	<b>545,051,948</b>	<b>100</b>	<b>1.36</b>	<b>3,483,992,122</b>	<b>100</b>	<b>8.72</b>

### 第3表 各 会 計 款 別

会計別	区 分 款 別	予 算 現 額		調 定 額		
		金 額	構成比率	金 額	構成比率	予算現額に対する割合
総 公 合 園 動 事 植 業 物 業 公 事 共 駐 車 場	1 事 業 収 入	円	%	円	%	%
	2 国 庫 支 出 金	419,221,000	22.09	431,125,372	25.11	102.84
	3 県 支 出 金	152,500,000	8.03	97,500,000	5.68	63.93
	4 財 産 収 入	3,000,000	0.16	2,849,000	0.17	94.97
	5 寄 附 金	18,709,000	0.99	18,803,773	1.10	100.51
	6 繰 入 金	4,955,000	0.26	13,134,304	0.76	265.07
	7 繰 越 金	939,000,000	49.47	843,383,436	49.12	89.82
	8 諸 収 入	1,006,000	0.05	1,005,000	0.06	99.90
	9 市 債	50,169,000	2.64	48,191,503	2.81	96.06
		計	309,600,000	16.31	261,000,000	15.20
		<b>1,898,160,000</b>	<b>100</b>	<b>1,716,992,388</b>	<b>100</b>	<b>90.46</b>
1 事 業 収 入	192,000,000	95.05	194,660,914	87.95	101.39	
2 財 産 収 入	77,000	0.04	57,729	0.03	74.97	
3 繰 越 金	8,315,000	4.12	24,948,512	11.27	300.04	
4 諸 収 入	1,608,000	0.80	1,662,574	0.75	103.39	
	計	202,000,000	100	221,329,729	100	109.57
1 事 業 収 入	377,900,000	29.45	373,993,331	31.49	98.97	
2 分 担 金 及 び 負 担 金	20,754,000	1.62	16,191,000	1.36	78.01	
3 国 庫 支 出 金	114,400,000	8.92	96,074,861	8.09	83.98	
4 県 支 出 金	71,424,000	5.57	65,535,436	5.52	91.76	
5 繰 入 金	507,000,000	39.52	466,457,562	39.28	92.00	
6 繰 越 金	3,000	0.00	0	0	0	
7 諸 収 入	1,419,000	0.11	1,730,808	0.15	121.97	
8 市 債	190,100,000	14.82	167,600,000	14.11	88.16	
	計	1,283,000,000	100	1,187,582,998	100	92.56
母 資 子 金 父 子 貸 寡 婦 付 福 祉 業	1 事 業 収 入	11,054,000	92.12	26,915,607	65.63	243.49
	2 繰 入 金	390,000	3.25	198,053	0.48	50.78
	3 繰 越 金	546,000	4.55	13,894,770	33.88	2,544.83
	4 諸 収 入	10,000	0.08	2,470	0.01	24.70
	計	12,000,000	100	41,010,900	100	341.76
後 期 高 齢 者 医 療	1 保 険 料	3,802,000,000	45.98	3,630,520,500	45.15	95.49
	2 使 用 料 及 び 手 数 料	1,000	0.00	0	0	0
	3 国 庫 支 出 金	12,355,000	0.15	7,398,000	0.09	59.88
	4 繰 入 金	4,292,583,000	51.91	4,238,669,525	52.72	98.74
	5 繰 越 金	10,000,000	0.12	5,334,100	0.07	53.34
	6 諸 収 入	152,161,000	1.84	158,555,846	1.97	104.20
	計	8,269,100,000	100	8,040,477,971	100	97.24
特 別 会 計 合 計		62,151,433,000	-	67,132,531,021	-	108.01
一 般 ・ 特 別 会 計 総 計		204,545,733,356	-	200,907,430,681	-	98.22

注：収入済額欄の( )は還付未済額を内数で記載し、収入未済額は〔調定額－収入済額－不納欠損額＋還付未済額〕で算出した。

歳 入 一 覧 表 (2)

収 入 済 額				不 納 欠 損 額			収 入 未 済 額		
金 額	構成比率	予算現額に 対する割合	調定額に 対する割合	金 額	構成比率	調定額に 対する割合	金 額	構成比率	調定額に 対する割合
円	%	%	%	円	%	%	円	%	%
431,125,372	25.11	102.84	100	0	-	0	0	-	0
97,500,000	5.68	63.93	100	0	-	0	0	-	0
2,849,000	0.17	94.97	100	0	-	0	0	-	0
18,803,773	1.10	100.51	100	0	-	0	0	-	0
13,134,304	0.76	265.07	100	0	-	0	0	-	0
843,383,436	49.12	89.82	100	0	-	0	0	-	0
1,005,000	0.06	99.90	100	0	-	0	0	-	0
48,191,503	2.81	96.06	100	0	-	0	0	-	0
261,000,000	15.20	84.30	100	0	-	0	0	-	0
<b>1,716,992,388</b>	<b>100</b>	<b>90.46</b>	<b>100</b>	<b>0</b>	<b>-</b>	<b>0</b>	<b>0</b>	<b>-</b>	<b>0</b>
194,660,914	87.95	101.39	100	0	-	0	0	-	0
57,729	0.03	74.97	100	0	-	0	0	-	0
24,948,512	11.27	300.04	100	0	-	0	0	-	0
1,662,574	0.75	103.39	100	0	-	0	0	-	0
<b>221,329,729</b>	<b>100</b>	<b>109.57</b>	<b>100</b>	<b>0</b>	<b>-</b>	<b>0</b>	<b>0</b>	<b>-</b>	<b>0</b>
372,939,240	31.43	98.69	99.72	24,197	100	0.01	1,029,894	100	0.28
16,191,000	1.36	78.01	100	0	0	0	0	0	0
96,074,861	8.10	83.98	100	0	0	0	0	0	0
65,535,436	5.52	91.76	100	0	0	0	0	0	0
466,457,562	39.31	92.00	100	0	0	0	0	0	0
0	0	0	-	0	0	-	0	0	-
1,730,808	0.15	121.97	100	0	0	0	0	0	0
167,600,000	14.13	88.16	100	0	0	0	0	0	0
<b>1,186,528,907</b>	<b>100</b>	<b>92.48</b>	<b>99.91</b>	<b>24,197</b>	<b>100</b>	<b>0.00</b>	<b>1,029,894</b>	<b>100</b>	<b>0.09</b>
16,330,785	53.67	147.74	60.67	0	-	0	10,584,822	100	39.33
198,053	0.65	50.78	100	0	-	0	0	0	0
13,894,770	45.67	2,544.83	100	0	-	0	0	0	0
2,470	0.01	24.70	100	0	-	0	0	0	0
<b>30,426,078</b>	<b>100</b>	<b>253.55</b>	<b>74.19</b>	<b>0</b>	<b>-</b>	<b>0</b>	<b>10,584,822</b>	<b>100</b>	<b>25.81</b>
3,591,527,200 (8,289,800)	44.89	94.46	98.93	5,059,500	100	0.14	42,223,600	100	1.16
0	0	0	-	0	0	-	0	0	-
7,398,000	0.09	59.88	100	0	0	0	0	0	0
4,238,669,525	52.97	98.74	100	0	0	0	0	0	0
5,334,100	0.07	53.34	100	0	0	0	0	0	0
158,555,846	1.98	104.20	100	0	0	0	0	0	0
<b>8,001,484,671 (8,289,800)</b>	<b>100</b>	<b>96.76</b>	<b>99.52</b>	<b>5,059,500</b>	<b>100</b>	<b>0.06</b>	<b>42,223,600</b>	<b>100</b>	<b>0.53</b>
63,068,807,530 (24,907,967)	-	101.48	93.95	550,135,645	-	0.82	3,538,495,813	-	5.27
193,913,975,720 (43,273,251)	-	94.80	96.52	819,920,906	-	0.41	6,216,807,306	-	3.09

## 第4表 市 税 収

区 分 税 目	予 算 現 額	構成比率	調 定 額					滞 納 繰 越 分
			滞 納 繰 越 分	現 年 課 税 分	計	構成比率	予 算 現 額 に 対 す る 割	
	円	%	円	円	円	%	%	円
1 市 民 税	28,270,000,000	43.29	1,543,919,314	28,217,862,155	29,761,781,469	43.71	105.28	338,726,668 (330,118)
	26,631,300,000	41.61	1,785,376,609	27,420,697,828	29,206,074,437	43.01	109.67	322,227,904 (313,011)
2 固 定 資 産 税	27,250,100,000	41.73	1,030,568,333	27,259,923,200	28,290,491,533	41.55	103.82	231,988,624 (1,660,327)
	27,397,600,000	42.81	1,155,693,418	27,447,633,800	28,603,327,218	42.12	104.40	292,225,328 (267,697)
3 軽 自 動 車 税	906,300,000	1.39	51,158,939	929,313,700	980,472,639	1.44	108.18	12,601,002 (14,500)
	861,600,000	1.35	48,815,387	886,024,100	934,839,487	1.38	108.50	10,675,360 (2,000)
4 市 た ば こ 税	2,376,901,000	3.64	0	2,378,813,159	2,378,813,159	3.49	100.08	0
	2,581,601,000	4.03	0	2,453,953,083	2,453,953,083	3.61	95.06	0
5 鉱 産 税	97,000	0.00	-	159,400	159,400	0.00	164.33	-
	97,000	0.00	-	150,100	150,100	0.00	154.74	-
6 特 別 土 地 保 有 税	2,000	0.00	4,153,300	0	4,153,300	0.01	207.665.00	0
	2,000	0.00	4,997,200	0	4,997,200	0.01	249.860.00	0
7 事 業 所 税	2,646,000,000	4.05	10,698,019	2,666,764,200	2,677,462,219	3.93	101.19	3,526,507
	2,649,800,000	4.14	15,948,500	2,638,591,600	2,654,540,100	3.91	100.18	9,376,200
8 都 市 計 画 税	3,850,600,000	5.90	146,820,371	3,848,770,100	3,995,590,471	5.87	103.77	33,050,361 (236,540)
	3,878,000,000	6.06	164,495,544	3,882,930,900	4,047,426,444	5.96	104.37	41,593,872 (38,103)
合 計	65,300,000,000	100	2,787,318,276	65,301,605,914	68,088,924,190	100	104.27	619,893,162 (2,241,485)
	64,000,000,000	100	3,175,326,658	64,729,981,411	67,905,308,069	100	106.10	676,098,664 (620,811)

注： 上段数字は30年度、下段数字は29年度を示す。

収入済額欄の( )は還付未済額を内数で記載し、収入未済額は〔調定額－収入済額－不納欠損額＋還付未済額〕で算出した。

# 入 状 況 表

収 入 済 額					不 納 欠 損 額	収 入 未 済 額				
現 年 課 税 分	計	構 成 比 率	予 算 現 額 に 対 す る 割	調 定 額 に 対 す る 合		滞 納 繰 越 分	現 年 課 税 分	計	構 成 比 率	調 定 額 に 対 す る 合
円	円	%	%	%	円	円	円	円	%	%
27,909,477,947 (13,324,498)	28,248,204,615 (13,654,616)	43.21	99.92	94.91	183,398,307	1,022,725,906	321,107,257	1,343,833,163	54.44	4.52
27,110,399,028 (17,155,045)	27,432,626,932 (17,468,056)	42.32	103.01	93.93	242,553,484	1,221,408,106	326,953,971	1,548,362,077	55.38	5.30
27,065,155,476 (2,244,881)	27,297,144,100 (3,905,208)	41.75	100.17	96.49	58,801,670	741,899,824	196,551,147	938,450,971	38.02	3.32
27,234,242,701 (1,713,945)	27,526,468,029 (1,981,642)	42.46	100.47	96.24	45,293,159	818,678,810	214,868,862	1,033,547,672	36.97	3.61
911,932,535 (230,700)	924,533,537 (245,200)	1.41	102.01	94.29	5,372,100	33,273,937	17,538,265	50,812,202	2.06	5.18
866,926,814 (164,500)	877,602,174 (166,500)	1.35	101.86	93.88	5,959,474	32,343,753	19,100,586	51,444,339	1.84	5.50
2,378,813,160 (1)	2,378,813,160 (1)	3.64	100.08	100.00	0	0	0	0	0	0
2,453,956,161 (3,078)	2,453,956,161 (3,078)	3.79	95.06	100.00	0	0	0	0	0	0
159,400	159,400	0.00	164.33	100	0	-	0	0	0	0
150,100	150,100	0.00	154.74	100	0	-	0	0	0	0
0	0	0	0	0	0	4,153,300	0	4,153,300	0.17	100
0	0	0	0	0	0	4,997,200	0	4,997,200	0.18	100
2,663,309,900 (3,900)	2,666,836,407 (3,900)	4.08	100.79	99.60	1,578,000	5,593,512	3,458,200	9,051,712	0.37	0.34
2,634,498,281 (32,400)	2,643,874,481 (32,400)	4.08	99.78	99.60	0	6,572,300	4,125,719	10,698,019	0.38	0.40
3,832,432,720 (319,819)	3,865,483,081 (556,359)	5.91	100.39	96.74	8,377,207	105,695,085	16,591,457	122,286,542	4.95	3.06
3,852,963,398 (243,955)	3,894,557,270 (282,058)	6.01	100.43	96.22	6,446,800	116,526,593	30,177,839	146,704,432	5.25	3.62
64,761,281,138 (16,123,799)	65,381,174,300 (18,365,284)	100	100.12	96.02	257,527,284	1,913,341,564	555,246,326	2,468,587,890	100	3.63
64,153,136,483 (19,312,923)	64,829,235,147 (19,933,734)	100	101.30	95.47	300,252,917	2,200,526,762	595,226,977	2,795,753,739	100	4.12

第5表 各会計款別

会計別	区 分 款 別	収 入 済 額			
		30年度	前年度比	29年度	前年度比
一 般 会 計	1 市 税	65,381,174,300	100.85	64,829,235,147	101.66
	2 地 方 譲 与 税	1,365,590,916	101.21	1,349,216,888	102.27
	3 利 子 割 交 付 金	118,587,000	103.04	115,084,000	182.85
	4 配 当 割 交 付 金	337,782,000	85.96	392,965,000	132.34
	5 株 式 等 譲 渡 所 得 割 交 付 金	255,961,000	67.50	379,188,000	246.75
	6 地 方 消 費 税 交 付 金	7,045,944,000	102.53	6,872,114,000	101.89
	7 自 動 車 取 得 税 交 付 金	708,491,000	109.23	648,617,000	124.70
	8 国 有 提 供 施 設 等 所 在 市 助 成 交 付 金	4,022,000	99.90	4,026,000	98.94
	9 地 方 特 例 交 付 金	333,897,000	114.66	291,202,000	108.09
	10 地 方 交 付 税	903,181,000	100.46	899,004,000	109.40
	11 交 通 安 全 対 策 特 別 交 付 金	72,040,000	90.61	79,504,000	94.94
	12 分 担 金 及 び 負 担 金	1,094,072,635	95.88	1,141,039,136	91.04
	13 使 用 料 及 び 手 数 料	2,876,035,851	98.58	2,917,381,428	100.41
	14 国 庫 支 出 金	18,612,462,873	98.32	18,929,584,094	105.23
	15 県 支 出 金	9,501,968,131	98.08	9,687,936,577	105.72
	16 財 産 収 入	398,218,366	127.22	313,026,447	79.73
	17 寄 附 金	208,098,490	212.75	97,813,745	135.89
	18 繰 入 金	1,221,606,000	56.73	2,153,458,157	55.98
	19 繰 越 金	5,099,786,936	239.24	2,131,701,491	90.98
	20 諸 収 入	5,268,166,692	112.07	4,700,847,544	103.59
	21 市 債	10,038,082,000	121.99	8,228,916,000	137.56
	計	130,845,168,190	103.71	126,161,860,654	102.96
競 輪 事 業	1 事 業 収 入	13,422,283,800	106.16	12,643,314,600	100.51
	2 財 産 収 入	83,008,509	80.15	103,564,920	89.82
	3 繰 入 金	646,690,561	109.57	590,186,699	5,576.22
	4 繰 越 金	1,455,609,517	116.92	1,244,924,330	100.95
	5 諸 収 入	359,202,098	102.17	351,565,675	94.12
	計	15,966,794,485	106.92	14,933,556,224	104.34
国 民 健 康 保 險 事 業	1 国 民 健 康 保 險 税	7,864,928,574	91.84	8,563,599,200	99.13
	2 使 用 料 及 び 手 数 料	115,580	95.90	120,520	104.98
	3 国 庫 支 出 金	155,000	0.00	7,623,025,820	103.78
	4 県 支 出 金	22,144,823,789	1,275.31	1,736,422,480	95.42
	5 財 産 収 入	141	65.28	216	31.58
	6 繰 入 金	2,851,313,098	86.09	3,311,922,319	98.52
	7 繰 越 金	2,898,901,403	175.89	1,648,167,971	110.38
	8 諸 収 入	185,013,687	106.52	173,691,165	96.73
	療 養 給 付 費 等 交 付 金	-	皆減	526,890,461	56.85
	前 期 高 齢 者 交 付 金	-	皆減	8,592,054,299	104.95
共 同 事 業 交 付 金	-	皆減	8,505,540,473	99.17	
	計	35,945,251,272	88.36	40,681,434,924	100.37

# 歳入年度比較表 (1)

28年度	構 成 比 率			予 算 現 額 に 対 す る 割 合			調 定 額 に 対 す る 割 合		
	30年度	29年度	28年度	30年度	29年度	28年度	30年度	29年度	28年度
63,771,501,056	49.97	51.39	52.04	100.12	101.30	99.96	96.02	95.47	94.79
1,319,310,529	1.04	1.07	1.08	97.54	103.79	99.20	100	100	100
62,938,000	0.09	0.09	0.05	118.59	164.41	125.88	100	100	100
296,926,000	0.26	0.31	0.24	93.83	100.76	60.60	100	100	100
153,673,000	0.20	0.30	0.13	79.99	126.40	34.15	100	100	100
6,744,619,000	5.38	5.45	5.50	100.66	100.62	94.99	100	100	100
520,156,000	0.54	0.51	0.42	94.47	86.48	108.37	100	100	100
4,069,000	0.00	0.00	0.00	100.55	100.65	101.73	100	100	100
269,419,000	0.26	0.23	0.22	98.21	100.41	99.78	100	100	100
821,769,000	0.69	0.71	0.67	102.75	94.03	88.91	100	100	100
83,743,000	0.06	0.06	0.07	90.05	88.34	93.05	100	100	100
1,253,284,148	0.84	0.90	1.02	97.98	98.15	97.56	97.00	96.86	96.68
2,905,338,433	2.20	2.31	2.37	94.21	96.63	95.78	98.59	98.22	97.71
17,988,073,098	14.22	15.00	14.68	87.21	90.52	84.11	100	100	100
9,163,617,502	7.26	7.68	7.48	89.63	95.82	93.07	100	100	100
392,592,071	0.30	0.25	0.32	113.48	72.22	102.73	99.94	99.92	99.95
71,977,538	0.16	0.08	0.06	99.73	89.16	118.35	100	100	100
3,846,961,454	0.93	1.71	3.14	99.94	99.81	99.91	100	100	100
2,342,941,567	3.90	1.69	1.91	100.00	100.00	100.00	100	100	100
4,538,028,722	4.03	3.73	3.70	90.67	93.77	89.92	97.29	97.06	97.49
5,982,089,000	7.67	6.52	4.88	58.85	66.16	55.25	100	100	100
<b>122,533,027,118</b>	<b>100</b>	<b>100</b>	<b>100</b>	<b>91.89</b>	<b>95.24</b>	<b>92.10</b>	<b>97.81</b>	<b>97.44</b>	<b>97.04</b>
12,579,696,000	84.06	84.66	87.89	96.53	102.29	99.69	100	100	100
115,307,318	0.52	0.69	0.81	63.98	74.99	54.76	99.59	99.67	99.71
10,584,000	4.05	3.95	0.07	89.82	93.68	72.05	100	100	100
1,233,228,087	9.12	8.34	8.62	158.85	259.36	330.62	100	100	100
373,521,222	2.25	2.35	2.61	117.53	107.72	121.27	99.91	99.91	99.91
<b>14,312,336,627</b>	<b>100</b>	<b>100</b>	<b>100</b>	<b>99.94</b>	<b>107.17</b>	<b>105.82</b>	<b>100.00</b>	<b>100.00</b>	<b>100.00</b>
8,638,955,858	21.88	21.05	21.32	101.53	97.97	97.78	66.46	65.04	62.81
114,800	0.00	0.00	0.00	226.63	236.31	57.11	100	100	100
7,345,197,557	0.00	18.74	18.12	15,500.00	105.49	105.85	100	100	100
1,819,734,993	61.61	4.27	4.49	95.88	89.85	97.15	100	100	100
684	0.00	0.00	0.00	2.82	4.32	13.68	100	100	100
3,361,829,714	7.93	8.14	8.29	96.07	95.17	92.48	100	100	100
1,493,184,545	8.06	4.05	3.68	506.07	515.28	258.79	100	100	100
179,564,418	0.51	0.43	0.44	145.04	134.99	187.81	81.23	78.86	75.96
926,734,021	-	1.30	2.29	-	95.47	83.84	-	100	100
8,187,193,268	-	21.12	20.20	-	100.08	100.04	-	100	100
8,577,107,650	-	20.91	21.16	-	89.91	95.77	-	100	100
<b>40,529,617,508</b>	<b>100</b>	<b>100</b>	<b>100</b>	<b>104.16</b>	<b>100.63</b>	<b>100.82</b>	<b>89.96</b>	<b>89.74</b>	<b>88.68</b>

## 第5表 各会計款別

会計別	区 分 款 別	収 入 済 額			
		30年度	前年度比	29年度	前年度比
総合動植物公園事業	1 事業収入	431,125,372	103.06	418,320,475	107.82
	2 国庫支出金	97,500,000	49.74	196,000,000	106.81
	3 県支出金	2,849,000	185.36	1,537,000	皆増
	4 財産収入	18,803,773	100.52	18,705,622	117.55
	5 寄附金	13,134,304	182.33	7,203,447	118.57
	6 繰入金	843,383,436	94.92	888,482,621	102.80
	7 繰越金	1,005,000	57.96	1,734,050	32.41
	8 諸収入	48,191,503	100.45	47,973,518	98.01
	9 市債	261,000,000	60.30	432,800,000	103.99
	<b>計</b>	<b>1,716,992,388</b>	<b>85.31</b>	<b>2,012,756,733</b>	<b>104.38</b>
公共駐車場事業	1 事業収入	194,660,914	97.35	199,956,386	102.38
	2 財産収入	57,729	66.26	87,127	35.74
	3 繰越金	24,948,512	124.52	20,035,491	105.60
	4 諸収入	1,662,574	99.29	1,674,410	102.08
	<b>計</b>	<b>221,329,729</b>	<b>99.81</b>	<b>221,753,414</b>	<b>102.59</b>
地域下水道事業	1 事業収入	372,939,240	100.53	370,986,202	100.14
	2 分担金及び負担金	16,191,000	99.46	16,279,000	61.57
	3 国庫支出金	96,074,861	274.94	34,943,400	143.55
	4 県支出金	65,535,436	272.34	24,063,436	78.90
	5 繰入金	466,457,562	87.32	534,180,579	91.23
	6 繰越金	0	-	0	-
	7 諸収入	1,730,808	93.95	1,842,282	193.48
	8 市債	167,600,000	202.66	82,700,000	45.27
	<b>計</b>	<b>1,186,528,907</b>	<b>111.41</b>	<b>1,064,994,899</b>	<b>87.23</b>
母子金貸付事業	1 事業収入	16,330,785	92.89	17,581,385	95.46
	2 繰入金	198,053	132.25	149,756	67.98
	3 繰越金	13,894,770	635.73	2,185,647	14.09
	4 諸収入	2,470	380.00	650	2,407.41
	<b>計</b>	<b>30,426,078</b>	<b>152.76</b>	<b>19,917,438</b>	<b>58.33</b>

## 歳入年度比較表（2）

28年度	構 成 比 率			予 算 現 額 に 対 す る 割 合			調 定 額 に 対 す る 割 合		
	30年度	29年度	28年度	30年度	29年度	28年度	30年度	29年度	28年度
387,987,999	25.11	20.78	20.12	102.84	109.95	112.82	100	100	100
183,500,000	5.68	9.74	9.52	63.93	79.67	72.67	100	100	100
-	0.17	0.08	-	94.97	101.39	-	100	100	-
15,912,491	1.10	0.93	0.83	100.51	117.55	99.93	100	100	100
6,075,276	0.76	0.36	0.32	265.07	107.45	124.29	100	100	100
864,245,902	49.12	44.14	44.82	89.82	89.39	84.50	100	100	100
5,350,960	0.06	0.09	0.28	99.90	99.89	99.97	100	100	100
48,949,514	2.81	2.38	2.54	96.06	101.42	106.94	100	100	100
416,200,000	15.20	21.50	21.58	84.30	84.45	69.90	100	100	100
<b>1,928,222,142</b>	<b>100</b>	<b>100</b>	<b>100</b>	<b>90.46</b>	<b>91.24</b>	<b>84.33</b>	<b>100</b>	<b>100</b>	<b>100</b>
195,307,338	87.95	90.17	90.35	101.39	99.98	99.65	100	100	100
243,767	0.03	0.04	0.11	74.97	128.13	60.34	100	100	100
18,972,294	11.27	9.04	8.78	300.04	2,003,549.10	369.18	100	100	100
1,640,322	0.75	0.76	0.76	103.39	86.71	112.58	100	100	100
<b>216,163,721</b>	<b>100</b>	<b>100</b>	<b>100</b>	<b>109.57</b>	<b>109.78</b>	<b>106.48</b>	<b>100</b>	<b>100</b>	<b>100</b>
370,478,955	31.43	34.83	30.34	98.69	97.37	96.45	99.72	99.76	99.71
26,441,791	1.36	1.53	2.17	78.01	93.07	106.17	100	100	100
24,341,580	8.10	3.28	1.99	83.98	99.07	35.02	100	100	100
30,499,912	5.52	2.26	2.50	91.76	80.34	98.76	100	100	100
585,553,392	39.31	50.16	47.96	92.00	90.56	89.88	100	100	100
0	0	0	0	0	0	0	-	-	-
952,173	0.15	0.17	0.08	121.97	56.62	117.99	100	100	100
182,700,000	14.13	7.77	14.96	88.16	86.42	88.13	100	100	100
<b>1,220,967,803</b>	<b>100</b>	<b>100</b>	<b>100</b>	<b>92.48</b>	<b>92.40</b>	<b>89.19</b>	<b>99.91</b>	<b>99.92</b>	<b>99.91</b>
18,418,392	53.67	88.27	53.94	147.74	158.95	144.40	60.67	60.82	62.13
220,284	0.65	0.75	0.65	50.78	38.40	55.07	100	100	100
15,507,407	45.67	10.97	45.41	2,544.83	405.50	60.02	100	100	100
27	0.01	0.00	0.00	24.70	6.50	0.27	100	100	100
<b>34,146,110</b>	<b>100</b>	<b>100</b>	<b>100</b>	<b>253.55</b>	<b>165.98</b>	<b>87.55</b>	<b>74.19</b>	<b>63.75</b>	<b>75.25</b>

第5表 各 会 計 款 別

会計別	区 分 款 別	収 入 済 額			
		30年度	前年度比	29年度	前年度比
介 護 保 険	保 険 料	-	皆減	5,534,511,499	102.07
	使 用 料 及 び 手 数 料	-	皆減	1,444,000	79.80
	国 庫 支 出 金	-	皆減	4,664,263,443	105.17
	支 払 基 金 交 付 金	-	皆減	5,747,820,141	103.38
	県 支 出 金	-	皆減	3,000,353,630	103.48
	財 産 収 入	-	皆減	475,607	42.45
	繰 入 金	-	皆減	3,355,164,819	105.13
	繰 越 金	-	皆減	773,777,644	131.29
	諸 収 入	-	皆減	70,443,597	122.53
	計	-	皆減	23,148,254,380	104.47
後 期 高 齢 者 医 療	1 保 険 料	3,591,527,200	100.38	3,578,004,500	106.97
	2 使 用 料 及 び 手 数 料	0	-	0	-
	3 国 庫 支 出 金	7,398,000	皆増	-	-
	4 繰 入 金	4,238,669,525	104.90	4,040,739,576	102.87
	5 繰 越 金	5,334,100	74.36	7,173,700	139.76
	6 諸 収 入	158,555,846	115.29	137,528,919	130.73
	計	8,001,484,671	103.07	7,763,446,695	105.15
特 別 会 計 合 計		63,068,807,530	70.20	89,846,114,707	102.35
一 般 ・ 特 別 会 計 総 計		193,913,975,720	89.77	216,007,975,361	102.71

# 歳入年度比較表 (3)

28年度	構 成 比 率			予 算 現 額 に 対 す る 割 合			調 定 額 に 対 す る 割 合		
	30年度	29年度	28年度	30年度	29年度	28年度	30年度	29年度	28年度
5,422,347,204	-	23.91	24.47	-	101.20	100.34	-	97.21	96.94
1,809,457	-	0.01	0.01	-	85.49	61.07	-	100	100
4,434,862,801	-	20.15	20.01	-	100.25	95.52	-	100	100
5,559,954,000	-	24.83	25.09	-	95.07	92.17	-	100	100
2,899,462,175	-	12.96	13.09	-	96.46	93.16	-	100	100
1,120,519	-	0.00	0.01	-	98.27	58.03	-	100	100
3,191,440,486	-	14.49	14.40	-	94.93	91.49	-	100	100
589,348,763	-	3.34	2.66	-	107.27	100.00	-	100	100
57,489,902	-	0.30	0.26	-	118.05	177.79	-	100	100
22,157,835,307	-	100	100	-	98.11	95.07	-	99.32	99.23
3,344,974,187	44.89	46.09	45.31	94.46	97.95	98.79	98.93	98.82	98.80
0	0	0	0	0	0	0	-	-	-
-	0.09	-	-	59.88	-	-	100	-	-
3,927,929,379	52.97	52.05	53.20	98.74	99.43	99.83	100	100	100
5,132,900	0.07	0.09	0.07	53.34	71.74	51.33	100	100	100
105,196,893	1.98	1.77	1.42	104.20	99.59	86.94	100	100	100
7,383,233,359	100	100	100	96.76	98.71	99.08	99.52	99.45	99.45
87,782,522,577	-	-	-	101.48	100.51	99.32	93.95	94.86	94.21
210,315,549,695	-	-	-	94.80	97.36	94.98	96.52	96.35	95.84

第6表 各会計款別

会計別	区 分 款 別	予 算 現 額		支 出 済 額	
		金 額	構成比率	金 額	構成比率
一 般 会 計	1 議 会 費	657,173,000	0.46	642,777,323	0.50
	2 総 務 費	11,157,317,000	7.84	10,737,798,496	8.41
	3 民 生 費	54,414,917,000	38.21	52,532,183,407	41.15
	4 衛 生 費	14,403,440,000	10.12	14,003,871,860	10.97
	5 労 働 費	215,132,000	0.15	203,383,772	0.16
	6 農 林 水 産 業 費	3,961,780,000	2.78	2,827,056,938	2.21
	7 商 工 費	3,774,532,000	2.65	3,306,014,912	2.59
	8 土 木 費	18,898,408,575	13.27	16,486,456,753	12.91
	9 消 防 費	4,226,172,000	2.97	4,130,840,324	3.24
	10 教 育 費	20,919,778,781	14.69	13,171,212,379	10.32
	11 災 害 復 旧 費	230,000,000	0.16	183,048,813	0.14
	12 公 債 費	9,505,649,000	6.68	9,445,618,916	7.40
	13 諸 支 出 金	1,000	0.00	0	0
	14 予 備 費	30,000,000	0.02	0	0
	計	142,394,300,356	100	127,670,263,893	100
競 輪 事 業	1 競 輪 事 業 費	15,745,343,000	98.55	14,856,360,798	98.48
	2 諸 支 出 金	230,001,000	1.44	230,000,000	1.52
	3 予 備 費	1,000,000	0.01	0	0
	計	15,976,344,000	100	15,086,360,798	100
国 民 健 康 保 險 事 業	1 総 務 費	579,289,000	1.68	540,343,596	1.62
	2 保 険 給 付 費	22,999,992,000	66.65	21,958,840,533	65.82
	3 国民健康保険事業費納付金	10,073,025,000	29.19	10,040,310,928	30.09
	4 保 健 事 業 費	285,688,000	0.83	258,922,771	0.78
	5 基 金 積 立 金	5,000	0.00	141	0.00
	6 諸 支 出 金	572,830,000	1.66	564,350,721	1.69
	計	34,510,829,000	100	33,362,768,690	100
総 公 合 動 植 物 業	1 業 務 費	1,794,405,000	94.53	1,611,431,929	93.99
	2 公 債 費	103,255,000	5.44	102,953,759	6.01
	3 予 備 費	500,000	0.03	0	0
	計	1,898,160,000	100	1,714,385,688	100

# 歳 出 一 覧 表 ( 1 )

予算現額に 対する割合	翌年度繰越額			不 用 額		
	金 額	構成比率	予算現額に 対する割合	金 額	構成比率	予算現額に 対する割合
%	円	%	%	円	%	%
97.81	0	0	0	14,395,677	0.24	2.19
96.24	37,708,000	0.44	0.34	381,810,504	6.28	3.42
96.54	53,667,000	0.62	0.10	1,829,066,593	30.08	3.36
97.23	6,800,000	0.08	0.05	392,768,140	6.46	2.73
94.54	0	0	0	11,748,228	0.19	5.46
71.36	457,623,000	5.29	11.55	677,100,062	11.13	17.09
87.59	0	0	0	468,517,088	7.70	12.41
87.24	1,098,001,000	12.70	5.81	1,313,950,822	21.61	6.95
97.74	12,374,000	0.14	0.29	82,957,676	1.36	1.96
62.96	6,976,952,000	80.72	33.35	771,614,402	12.69	3.69
79.59	0	0	0	46,951,187	0.77	20.41
99.37	0	0	0	60,030,084	0.99	0.63
0	0	0	0	1,000	0.00	100
0	0	0	0	30,000,000	0.49	100
<b>89.66</b>	<b>8,643,125,000</b>	<b>100</b>	<b>6.07</b>	<b>6,080,911,463</b>	<b>100</b>	<b>4.27</b>
94.35	0	-	0	888,982,202	99.89	5.65
100.00	0	-	0	1,000	0.00	0.00
0	0	-	0	1,000,000	0.11	100
<b>94.43</b>	<b>0</b>	<b>-</b>	<b>0</b>	<b>889,983,202</b>	<b>100</b>	<b>5.57</b>
93.28	0	-	0	38,945,404	3.39	6.72
95.47	0	-	0	1,041,151,467	90.69	4.53
99.68	0	-	0	32,714,072	2.85	0.32
90.63	0	-	0	26,765,229	2.33	9.37
2.82	0	-	0	4,859	0.00	97.18
98.52	0	-	0	8,479,279	0.74	1.48
<b>96.67</b>	<b>0</b>	<b>-</b>	<b>0</b>	<b>1,148,060,310</b>	<b>100</b>	<b>3.33</b>
89.80	45,700,000	100	2.55	137,273,071	99.42	7.65
99.71	0	0	0	301,241	0.22	0.29
0	0	0	0	500,000	0.36	100
<b>90.32</b>	<b>45,700,000</b>	<b>100</b>	<b>2.41</b>	<b>138,074,312</b>	<b>100</b>	<b>7.27</b>

第6表 各会計款別

会計別	区 分 款 別	予 算 現 額		支 出 済 額	
		金 額	構成比率	金 額	構成比率
公 事 共 駐 車 業 場 業	1 業 務 費	163,300,000	80.84	160,856,528	80.81
	2 公 債 費	38,200,000	18.91	38,199,400	19.19
	3 予 備 費	500,000	0.25	0	0
	計	202,000,000	100	199,055,928	100
地 事 域 業 下 業 水 業 道 業	1 特定環境保全公共下水道費	677,200,000	52.78	625,839,009	52.91
	2 農業集落排水施設費	385,000,000	30.01	362,817,250	30.67
	3 し尿処理施設費	220,300,000	17.17	194,210,404	16.42
	4 予 備 費	500,000	0.04	0	0
計	1,283,000,000	100	1,182,866,663	100	
母 資 子 金 父 子 子 貸 寡 貸 婦 付 福 事 祉 業 業	1 母子父子寡婦福祉資金貸付事業費	12,000,000	100	7,003,635	100
	計	12,000,000	100	7,003,635	100
後 医 期 高 高 齡 者 療	1 総 務 費	295,672,000	3.58	269,833,082	3.37
	2 後期高齢者医療金	7,963,142,000	96.30	7,722,639,989	96.54
	3 諸 支 出 金	10,286,000	0.12	6,713,700	0.08
計	8,269,100,000	100	7,999,186,771	100	
特別会計合計		62,151,433,000	-	59,551,628,173	-
一般・特別会計総計		204,545,733,356	-	187,221,892,066	-

## 歳 出 一 覧 表 ( 2 )

予算現額に 対する割合	翌 年 度 繰 越 額			不 用 額		
	金 額	構成比率	予算現額に 対する割合	金 額	構成比率	予算現額に 対する割合
%	円	%	%	円	%	%
98.50	0	-	0	2,443,472	83.00	1.50
100.00	0	-	0	600	0.02	0.00
0	0	-	0	500,000	16.98	100
<b>98.54</b>	<b>0</b>	<b>-</b>	<b>0</b>	<b>2,944,072</b>	<b>100</b>	<b>1.46</b>
92.42	7,324,488	100	1.08	44,036,503	47.45	6.50
94.24	0	0	0	22,182,750	23.90	5.76
88.16	0	0	0	26,089,596	28.11	11.84
0	0	0	0	500,000	0.54	100
<b>92.20</b>	<b>7,324,488</b>	<b>100</b>	<b>0.57</b>	<b>92,808,849</b>	<b>100</b>	<b>7.23</b>
58.36	0	-	0	4,996,365	100	41.64
<b>58.36</b>	<b>0</b>	<b>-</b>	<b>0</b>	<b>4,996,365</b>	<b>100</b>	<b>41.64</b>
91.26	0	-	0	25,838,918	9.57	8.74
96.98	0	-	0	240,502,011	89.10	3.02
65.27	0	-	0	3,572,300	1.32	34.73
<b>96.74</b>	<b>0</b>	<b>-</b>	<b>0</b>	<b>269,913,229</b>	<b>100</b>	<b>3.26</b>
<b>95.82</b>	<b>53,024,488</b>	<b>-</b>	<b>0.09</b>	<b>2,546,780,339</b>	<b>-</b>	<b>4.10</b>
91.53	8,696,149,488	-	4.25	8,627,691,802	-	4.22

第7表 各会計款別

会計別	区 分 款 別	支 出 濟 額			
		30年度	前年度比	29年度	前年度比
		円	%	円	%
一 般 会 計	1 議 会 費	642,777,323	99.51	645,966,749	96.67
	2 総 務 費	10,737,798,496	91.36	11,752,818,534	111.90
	3 民 生 費	52,532,183,407	103.92	50,549,877,750	101.22
	4 衛 生 費	14,003,871,860	106.46	13,153,806,949	100.51
	5 労 働 費	203,383,772	98.43	206,625,437	101.31
	6 農 林 水 産 業 費	2,827,056,938	137.13	2,061,593,337	96.53
	7 商 工 費	3,306,014,912	131.13	2,521,091,211	99.00
	8 土 木 費	16,486,456,753	115.32	14,295,952,286	97.53
	9 消 防 費	4,130,840,324	121.32	3,404,919,082	92.07
	10 教 育 費	13,171,212,379	95.25	13,828,281,095	122.52
	11 災 害 復 旧 費	183,048,813	891.16	20,540,418	皆増
	12 公 債 費	9,445,618,916	98.81	9,559,706,703	96.65
	13 諸 支 出 金	0	-	0	-
	14 予 備 費	0	-	0	-
	計	127,670,263,893	104.65	122,001,179,551	102.85
競 輪 事 業	1 競 輪 事 業 費	14,856,360,798	111.72	13,297,946,707	102.87
	2 諸 支 出 金	230,000,000	127.78	180,000,000	128.57
	3 予 備 費	0	-	0	-
	計	15,086,360,798	111.93	13,477,946,707	103.14
国 民 健 康 保 險 事 業	1 総 務 費	540,343,596	104.69	516,154,380	103.13
	2 保 險 給 付 費	21,958,840,533	99.40	22,091,708,050	97.73
	3 国民健康保険事業費納付金	10,040,310,928	皆増	-	-
	4 保 健 事 業 費	258,922,771	93.97	275,545,503	100.11
	5 基 金 積 立 金	141	65.28	216	31.58
	6 諸 支 出 金	564,350,721	350.56	160,987,465	81.59
	後期高齢者支援金	-	皆減	4,630,917,055	97.39
	前期高齢者納付金	-	皆減	16,892,334	486.16
	老人保健拠出金	-	皆減	87,824	63.64
	介護納付金	-	皆減	1,794,887,302	98.10
	共同事業拠出金	-	皆減	8,295,353,392	96.22
	公 債 費	-	-	-	皆減
		計	33,362,768,690	88.30	37,782,533,521
総 合 動 植 物 業	1 業 務 費	1,611,431,929	83.07	1,939,755,079	102.89
	2 公 債 費	102,953,759	143.00	71,996,654	174.96
	3 予 備 費	0	-	0	-
	計	1,714,385,688	85.22	2,011,751,733	104.43

# 歳 出 年 度 比 較 表 ( 1 )

28年度	構 成 比 率			予算現額に対する割合		
	30年度	29年度	28年度	30年度	29年度	28年度
円	%	%	%	%	%	%
668,195,961	0.50	0.53	0.56	97.81	98.47	95.97
10,503,097,464	8.41	9.63	8.85	96.24	95.63	93.17
49,942,971,357	41.15	41.43	42.10	96.54	97.29	94.41
13,086,696,500	10.97	10.78	11.03	97.23	95.33	94.33
203,951,695	0.16	0.17	0.17	94.54	94.63	96.57
2,135,722,049	2.21	1.69	1.80	71.36	86.39	76.71
2,546,605,466	2.59	2.07	2.15	87.59	86.21	83.05
14,657,976,143	12.91	11.72	12.36	87.24	86.28	83.62
3,698,355,485	3.24	2.79	3.12	97.74	97.52	94.96
11,286,722,473	10.32	11.33	9.51	62.96	74.76	67.15
0	0.14	0.02	0	79.59	41.08	0
9,891,031,034	7.40	7.84	8.34	99.37	99.60	99.56
0	0	0	0	0	0	0
0	0	0	0	0	0	0
<b>118,621,325,627</b>	<b>100</b>	<b>100</b>	<b>100</b>	<b>89.66</b>	<b>92.10</b>	<b>89.16</b>
12,927,412,297	98.48	98.66	98.93	94.35	96.69	96.58
140,000,000	1.52	1.34	1.07	100	100.00	100.00
0	0	0	0	0	0	0
<b>13,067,412,297</b>	<b>100</b>	<b>100</b>	<b>100</b>	<b>94.43</b>	<b>96.72</b>	<b>96.61</b>
500,465,423	1.62	1.37	1.29	93.28	91.69	91.85
22,605,359,969	65.82	58.47	58.14	95.47	94.25	96.29
-	30.09	-	-	99.68	-	-
275,255,172	0.78	0.73	0.71	90.63	88.10	84.50
684	0.00	0.00	0.00	2.82	4.32	13.68
197,323,690	1.69	0.43	0.51	98.52	97.53	97.67
4,755,194,164	-	12.26	12.23	-	99.50	99.79
3,474,617	-	0.04	0.01	-	97.08	97.93
138,010	-	0.00	0.00	-	86.95	68.66
1,829,712,316	-	4.75	4.71	-	99.00	99.77
8,621,325,492	-	21.96	22.17	-	87.69	96.26
93,200,000	-	-	0.24	-	-	100
<b>38,881,449,537</b>	<b>100</b>	<b>100</b>	<b>100</b>	<b>96.67</b>	<b>93.46</b>	<b>96.72</b>
1,885,338,815	93.99	96.42	97.86	89.80	90.98	84.14
41,149,277	6.01	3.58	2.14	99.71	97.86	91.13
0	0	0	0	0	0	0
<b>1,926,488,092</b>	<b>100</b>	<b>100</b>	<b>100</b>	<b>90.32</b>	<b>91.19</b>	<b>84.26</b>

第7表 各 会 計 款 別

会 計 別	区 分 款 別	支 出 濟 額			
		30年度	前年度比	29年度	前年度比
		円	%	円	%
公 事 駐 車 場 業	1 業 務 費	160,856,528	105.02	153,167,996	116.52
	2 公 債 費	38,199,400	87.54	43,636,906	67.47
	3 予 備 費	0	-	0	-
	計	199,055,928	101.14	196,804,902	100.35
地 事 域 下 水 道 業	1 特 定 環 境 保 全 費	625,839,009	120.17	520,814,050	109.98
	2 農 業 集 落 排 水 施 設 費	362,817,250	137.88	263,131,616	74.97
	3 し 尿 処 理 施 設 費	194,210,404	69.10	281,049,233	70.89
	4 予 備 費	0	-	0	-
計	1,182,866,663	111.07	1,064,994,899	87.23	
母 子 父 子 寡 婦 福 祉 業	1 母 子 父 子 寡 婦 福 祉 資 金 費	7,003,635	116.29	6,022,668	86.46
	公 債 費	-	-	-	皆減
	諸 支 出 金	-	-	-	皆減
	計	7,003,635	116.29	6,022,668	18.84
介 護 保 險	總 務 費	-	皆減	743,633,302	112.43
	保 險 給 付 費	-	皆減	20,178,199,480	102.06
	地 域 支 援 事 業 費	-	皆減	719,572,158	203.96
	基 金 積 立 金	-	皆減	550,925,381	131.31
	諸 支 出 金	-	皆減	177,604,308	99.43
計	-	皆減	22,369,934,629	104.61	
後 期 高 齡 者 療	1 總 務 費	269,833,082	115.32	233,982,150	101.86
	2 後 期 高 齡 者 医 療 金	7,722,639,989	102.78	7,513,402,145	105.25
	3 諸 支 出 金	6,713,700	62.58	10,728,300	143.24
計	7,999,186,771	103.11	7,758,112,595	105.18	
特 別 会 計 合 計		59,551,628,173	70.34	84,668,101,654	100.69
一 般 ・ 特 別 会 計 總 計		187,221,892,066	90.59	206,669,281,205	101.96

## 歳 出 年 度 比 較 表 ( 2 )

28年度	構 成 比 率			予算現額に対する割合		
	30年度	29年度	28年度	30年度	29年度	28年度
円	%	%	%	%	%	%
131,455,984	80.81	77.83	67.03	98.50	97.03	95.38
64,672,246	19.19	22.17	32.97	100.00	100.00	100.00
0	0	0	0	0	0	0
<b>196,128,230</b>	<b>100</b>	<b>100</b>	<b>100</b>	<b>98.54</b>	<b>97.43</b>	<b>96.61</b>
473,546,371	52.91	48.90	38.78	92.42	95.19	81.70
350,985,959	30.67	24.71	28.75	94.24	91.62	95.07
396,435,473	16.42	26.39	32.47	88.16	88.46	94.46
0	0	0	0	0	0	0
<b>1,220,967,803</b>	<b>100</b>	<b>100</b>	<b>100</b>	<b>92.20</b>	<b>92.40</b>	<b>89.19</b>
6,965,592	100	100	21.79	58.36	50.19	49.74
16,553,137	-	-	51.79	-	-	99.99
8,441,734	-	-	26.41	-	-	100.00
<b>31,960,463</b>	<b>100</b>	<b>100</b>	<b>100</b>	<b>58.36</b>	<b>50.19</b>	<b>81.95</b>
661,405,626	-	3.32	3.09	-	97.11	93.59
19,771,672,469	-	90.20	92.46	-	95.40	91.46
352,795,667	-	3.22	1.65	-	75.82	92.78
419,569,609	-	2.46	1.96	-	100.00	99.82
178,614,292	-	0.79	0.84	-	99.34	98.81
<b>21,384,057,663</b>	<b>-</b>	<b>100</b>	<b>100</b>	<b>-</b>	<b>94.81</b>	<b>91.75</b>
229,698,776	3.37	3.02	3.11	91.26	94.69	93.75
7,138,871,083	96.54	96.85	96.78	96.98	98.78	99.19
7,489,800	0.08	0.14	0.10	65.27	91.06	80.35
<b>7,376,059,659</b>	<b>100</b>	<b>100</b>	<b>100</b>	<b>96.74</b>	<b>98.64</b>	<b>98.99</b>
<b>84,084,523,744</b>	<b>-</b>	<b>-</b>	<b>-</b>	<b>95.82</b>	<b>94.71</b>	<b>95.24</b>
<b>202,705,849,371</b>	<b>-</b>	<b>-</b>	<b>-</b>	<b>91.53</b>	<b>93.15</b>	<b>91.58</b>

第8表 各会計歳出

会計別	区 分 節 別	予 算 現 額	支		
			1 議 会 費	2 総 務 費	3 民 生 費
		円	円	円	円
一 般 会 計	1 報 酬	2,122,089,000	259,618,210	309,397,439	498,077,239
	2 給 料	8,331,239,000	59,907,600	1,836,672,366	1,242,177,110
	3 職 員 手 当 等	7,594,968,000	142,427,115	2,856,286,509	851,272,089
	4 共 済 費	3,303,181,000	118,954,542	681,185,144	522,531,052
	5 災 害 補 償 費	6,297,000	-	4,993,884	-
	6 恩 給 及 び 退 職 年 金	3,347,000	-	3,345,500	-
	7 賃 金	555,149,000	-	44,968,032	292,563,446
	8 報 償 費	396,834,000	90,165	20,622,306	88,644,164
	9 旅 費	127,438,000	4,203,418	36,069,660	3,989,350
	10 交 際 費	4,038,000	615,066	2,389,955	-
	11 需 用 費	3,285,808,000	9,609,380	393,228,306	188,963,160
	12 役 務 費	830,452,000	1,096,295	481,235,530	75,480,881
	13 委 託 料	17,993,411,000	8,846,945	1,892,685,597	6,041,848,617
	14 使 用 料 及 び 賃 借 料	1,451,352,000	219,568	418,229,203	28,566,487
	15 工 事 請 負 費	19,683,039,129	-	70,129,362	13,928,760
	16 原 材 料 費	46,852,000	-	2,642,678	56,833
	17 公 有 財 産 購 入 費	2,180,989,704	-	211,245,183	85,549,705
	18 備 品 購 入 費	685,350,000	224,716	44,469,231	5,797,613
	19 負 担 金、補 助 及 び 交 付 金	18,422,419,005	36,944,303	870,196,523	9,912,187,548
	20 扶 助 費	26,584,249,000	-	-	25,302,285,818
	21 貸 付 金	2,802,000,000	-	-	5,000,000
	22 補 償、補 填 及 び 賠 償 金	1,020,361,518	-	16,042,242	-
	23 償 還 金、利 子 及 び 割 引 料	10,084,384,000	-	183,586,746	282,883,895
	24 投 資 及 び 出 資 金	19,800,000	-	-	-
	25 積 立 金	539,312,000	-	357,750,500	109,564
	27 公 課 費	8,299,000	20,000	426,600	89,400
	28 繰 出 金	14,281,642,000	-	-	7,090,180,676
	( 予 備 費 )	30,000,000	-	-	-
計	142,394,300,356	642,777,323	10,737,798,496	52,532,183,407	

# 節 別 集 計 表 (1)

出 濟 額					
4 衛 生 費	5 勞 働 費	6 農 林 水 産 業 費	7 商 工 費	8 土 木 費	9 消 防 費
円	円	円	円	円	円
179,521,729	2,719,200	32,593,802	10,228,800	29,690,152	60,965,100
1,475,943,021	11,612,622	215,179,247	133,682,358	935,100,419	1,273,455,545
1,018,226,006	5,959,826	151,193,437	104,332,477	624,766,231	1,001,911,933
540,743,744	3,982,662	75,917,924	49,802,623	322,435,407	495,886,076
-	-	-	-	-	134,706
-	-	-	-	-	-
74,871,351	-	1,621,263	-	16,022,849	1,902,135
43,719,798	330,000	2,504,603	2,142,063	5,359,310	28,932,751
7,116,283	67,440	8,352,625	1,534,280	4,171,195	29,151,480
-	-	-	-	-	372
905,391,491	735,919	11,695,337	5,758,043	434,544,724	139,115,929
29,771,609	120,549	3,346,878	3,600,619	21,424,635	28,193,754
4,386,809,598	4,556,000	106,408,324	120,310,391	1,863,076,925	42,756,198
86,773,531	115,304	3,070,011	4,173,890	18,074,838	194,998,922
1,333,839,744	-	58,106,717	-	4,799,882,269	443,358,320
8,444,505	-	609,072	-	24,072,116	160,111
259,180,521	-	-	-	1,170,072,210	-
55,858,571	-	-	-	7,675,673	326,390,799
251,732,374	23,184,250	2,135,221,698	650,416,242	1,796,894,407	41,103,841
119,158,904	-	-	-	-	-
-	150,000,000	-	2,217,000,000	-	-
637,020	-	1,427,200	3,033,126	676,915,852	1,040,600
19,354,055	-	300,000	-	49,532	-
-	-	19,500,000	-	300,000	-
1,071,536	-	-	-	176,937,369	-
3,391,291	-	8,800	-	504,000	2,734,500
3,202,315,178	-	-	-	3,558,486,640	18,647,252
-	-	-	-	-	-
<b>14,003,871,860</b>	<b>203,383,772</b>	<b>2,827,056,938</b>	<b>3,306,014,912</b>	<b>16,486,456,753</b>	<b>4,130,840,324</b>

第8表 各会計歳出

会計別	区 分 節 別	支 出 濟			
		10 教育費	11 災害復旧費	12 公債費	13 諸支出金
一 般 会 計	1 報 酬	693,303,553	-	-	-
	2 給 料	1,058,999,275	-	-	-
	3 職 員 手 当 等	699,090,155	-	-	-
	4 共 済 費	435,663,281	-	-	-
	5 災 害 補 償 費	0	-	-	-
	6 恩 給 及 び 退 職 年 金	-	-	-	-
	7 賃 金	82,101,186	-	-	-
	8 報 償 費	165,254,296	-	-	-
	9 旅 費	5,469,998	-	-	-
	10 交 際 費	95,944	-	-	-
	11 需 用 費	961,634,366	75,000,483	-	-
	12 役 務 費	154,456,048	-	-	-
	13 委 託 料	2,806,999,150	41,970,851	-	-
	14 使用料及び賃借料	650,405,747	-	-	-
	15 工 事 請 負 費	4,208,036,802	66,077,479	-	-
	16 原 材 料 費	7,167,107	0	-	-
	17 公 有 財 産 購 入 費	312,442,398	-	-	0
	18 備 品 購 入 費	214,936,471	-	-	-
	19 負担金、補助及び交付金	260,712,318	-	-	-
	20 扶 助 費	406,263,280	-	-	-
	21 貸 付 金	-	-	-	-
	22 補償、補填及び賠償金	44,703,657	-	-	-
	23 償還金、利子及び割引料	-	-	9,445,618,916	-
	24 投資及び出資金	-	-	-	-
	25 積 立 金	3,205,447	-	-	-
	27 公 課 費	271,900	-	-	-
	28 繰 出 金	-	-	-	-
	( 予 備 費 )	-	-	-	-
計	13,171,212,379	183,048,813	9,445,618,916	0	

## 節 別 集 計 表 (2)

額			前年度支出済額	前年度比
計	構成比率	予算現額に 対する割合		
円	%	%	円	%
2,076,115,224	1.63	97.83	1,963,188,836	105.75
8,242,729,563	6.46	98.94	8,130,915,614	101.38
7,455,465,778	5.84	98.16	7,397,601,209	100.78
3,247,102,455	2.54	98.30	3,144,600,283	103.26
5,128,590	0.00	81.44	4,131,259	124.14
3,345,500	0.00	99.96	4,478,200	74.71
514,050,262	0.40	92.60	507,589,959	101.27
357,599,456	0.28	90.11	366,272,701	97.63
100,125,729	0.08	78.57	93,158,881	107.48
3,101,337	0.00	76.80	3,337,076	92.94
3,125,677,138	2.45	95.13	3,046,223,606	102.61
798,726,798	0.63	96.18	799,965,085	99.85
17,316,268,596	13.56	96.24	17,499,674,683	98.95
1,404,627,501	1.10	96.78	1,420,048,102	98.91
10,993,359,453	8.61	55.85	10,372,174,277	105.99
43,152,422	0.03	92.10	37,450,752	115.22
2,038,490,017	1.60	93.47	976,804,151	208.69
655,353,074	0.51	95.62	663,223,331	98.81
15,978,593,504	12.52	86.73	10,352,097,141	154.35
25,827,708,002	20.23	97.15	25,512,139,060	101.24
2,372,000,000	1.86	84.65	1,505,000,000	157.61
743,799,697	0.58	72.90	703,806,158	105.68
9,931,793,144	7.78	98.49	10,154,199,082	97.81
19,800,000	0.02	100	5,300,000	373.58
539,074,416	0.42	99.96	117,520,113	458.71
7,446,491	0.01	89.73	8,102,221	91.91
13,869,629,746	10.86	97.12	17,212,177,771	80.58
0	0	0	0	-
127,670,263,893	100	89.66	122,001,179,551	104.65



## 節 別 集 計 表 (3)

会 計 別	節 別	区 分	予 算 現 額	支 出 済 額		
				金 額	構成比率	予算現額 に対する 割合
			円	円	%	%
国 民 健 康 保 険 事 業	1	報 酬	18,868,000	18,677,400	0.06	98.99
	2	給 料	179,211,000	174,462,138	0.52	97.35
	3	職 員 手 当 等	119,060,000	109,397,780	0.33	91.88
	4	共 済 費	62,108,000	60,764,233	0.18	97.84
	5	災 害 補 償 費	1,000	0	0	0
	7	賃 金	18,316,000	17,422,720	0.05	95.12
	8	報 償 費	94,000	84,000	0.00	89.36
	9	旅 費	486,000	348,990	0.00	71.81
	11	需 用 費	10,986,000	9,148,163	0.03	83.27
	12	役 務 費	121,746,000	109,683,431	0.33	90.09
	13	委 託 料	380,223,000	347,834,712	1.04	91.48
	14	使用料及び賃借料	3,962,000	3,954,596	0.01	99.81
	19	負担金、補助及び交付金	33,022,924,000	31,946,630,865	95.76	96.74
	23	償還金、利子及び割引料	572,830,000	564,350,721	1.69	98.52
25	積 立 金	5,000	141	0.00	2.82	
27	公 課 費	9,000	8,800	0.00	97.78	
	計		34,510,829,000	33,362,768,690	100	96.67

## 第8表 各会計歳出

会計別	区 分 節 別	予 算 現 額	支 出 済 額			
			金 額	構成比率	予算現額 に対する 割 合	
		円	円	%	%	
総 合 動 植 物 公 園 事 業	1 報 酬	20,794,000	16,827,479	0.98	80.92	
	2 給 料	161,338,000	158,789,595	9.26	98.42	
	3 職 員 手 当 等	126,600,000	121,131,470	7.07	95.68	
	4 共 済 費	62,372,000	60,367,271	3.52	96.79	
	5 災 害 補 償 費	1,000	0	0	0	
	7 賃 金	5,831,000	5,830,884	0.34	100.00	
	8 報 償 費	81,000	72,000	0.00	88.89	
	9 旅 費	4,067,000	1,590,524	0.09	39.11	
	11 需 用 費	232,517,000	212,672,388	12.41	91.47	
	12 役 務 費	16,040,000	14,900,312	0.87	92.89	
	13 委 託 料	655,032,000	614,336,926	35.83	93.79	
	14 使用料及び賃借料	8,650,000	8,646,713	0.50	99.96	
	15 工 事 請 負 費	418,000,000	318,423,420	18.57	76.18	
	16 原 材 料 費	3,291,000	3,057,835	0.18	92.92	
	18 備 品 購 入 費	31,140,000	30,558,056	1.78	98.13	
	19 負担金、補助及び交付金	43,639,000	39,754,020	2.32	91.10	
	22 補償、補填及び賠償金	1,000	0	0	0	
	23 償還金、利子及び割引料	103,255,000	102,953,759	6.01	99.71	
	25 積 立 金	4,971,000	4,437,736	0.26	89.27	
	27 公 課 費	40,000	35,300	0.00	88.25	
	( 予 備 費 )	500,000	0	0	0	
	計		1,898,160,000	1,714,385,688	100	90.32

## 節 別 集 計 表 ( 4 )

会 計 別	節 別	区 分	予 算 現 額	支 出 済 額		
				金 額	構成比率	予算現額 に対する 割合
			円	円	%	%
公 共 駐 車 場 事 業	9	旅 費	14,000	0	0	0
	11	需 用 費	11,381,000	11,258,920	5.66	98.93
	12	役 務 費	542,000	537,992	0.27	99.26
	13	委 託 料	69,309,000	69,308,440	34.82	100.00
	15	工 事 請 負 費	6,985,000	5,343,840	2.68	76.50
	18	備 品 購 入 費	7,391,000	7,273,800	3.65	98.41
	19	負担金、補助及び交付金	2,632,000	2,088,736	1.05	79.36
	23	償還金、利子及び割引料	38,200,000	38,199,400	19.19	100.00
	25	積 立 金	57,815,000	57,815,000	29.04	100
	27	公 課 費	7,231,000	7,229,800	3.63	99.98
	( 予 備 費 )	500,000	0	0	0	
	計		202,000,000	199,055,928	100	98.54

## 第8表 各会計歳出

会計別	区 分 節 別	予 算 現 額	支 出 済 額			
			金 額	構成比率	予算現額 に対する 割 合	
		円	円	%	%	
地 域 下 水 道 事 業	2 給 料	23,580,000	19,388,400	1.64	82.22	
	3 職 員 手 当 等	18,069,000	13,439,021	1.14	74.38	
	4 共 済 費	8,599,000	6,458,865	0.55	75.11	
	9 旅 費	12,000	11,360	0.00	94.67	
	11 需 用 費	158,324,000	142,472,360	12.04	89.99	
	12 役 務 費	7,970,000	7,113,665	0.60	89.26	
	13 委 託 料	146,345,000	136,305,255	11.52	93.14	
	14 使用料及び賃借料	469,000	466,502	0.04	99.47	
	15 工 事 請 負 費	474,400,000	420,943,771	35.59	88.73	
	16 原 材 料 費	550,000	489,888	0.04	89.07	
	19 負担金、補助及び交付金	100,058,000	96,025,777	8.12	95.97	
	22 補償、補填及び賠償金	4,500,000	623,730	0.05	13.86	
	23 償還金、利子及び割引料	324,735,000	324,274,584	27.41	99.86	
	27 公 課 費	14,889,000	14,853,485	1.26	99.76	
	( 予 備 費 )	500,000	0	0	0	
	計		1,283,000,000	1,182,866,663	100	92.20

## 節 別 集 計 表 (5)

会 計 別	区 分 節 別		予 算 現 額	支 出 済 額		
				金 額	構 成 比 率	予 算 現 額 に 対 す る 割 合
			円	円	%	%
母 子 父 子 寡 婦 福 祉 資 金 貸 付 事 業	9	旅 費	120,000	68,120	0.97	56.77
	11	需 用 費	107,000	39,865	0.57	37.26
	12	役 務 費	147,000	70,564	1.01	48.00
	13	委 託 料	26,000	22,286	0.32	85.72
	21	貸 付 金	11,600,000	6,802,800	97.13	58.64
	計		12,000,000	7,003,635	100	58.36

第8表 各会計歳出節別集計表(6)

会計別	節 別	区 分	予 算 現 額	支 出 済 額		
				金 額	構成比率	予 算 現 額 に 対 す る 割 合
			円	円	%	%
後 期 高 齢 者 医 療	1	報 酬	7,798,000	7,797,600	0.10	99.99
	2	給 料	27,562,000	23,524,368	0.29	85.35
	3	職 員 手 当 等	16,167,000	14,510,612	0.18	89.75
	4	共 済 費	10,536,000	9,233,517	0.12	87.64
	5	災 害 補 償 費	1,000	0	0	0
	7	賃 金	2,866,000	2,760,746	0.03	96.33
	9	旅 費	160,000	55,980	0.00	34.99
	11	需 用 費	2,856,000	1,721,002	0.02	60.26
	12	役 務 費	31,450,000	28,926,044	0.36	91.97
	13	委 託 料	188,562,000	173,800,339	2.17	92.17
	14	使用料及び賃借料	4,204,000	4,196,404	0.05	99.82
	19	負担金、補助及び交付金	7,966,652,000	7,725,946,459	96.58	96.98
	23	償還金、利子及び割引料	10,286,000	6,713,700	0.08	65.27
		計	8,269,100,000	7,999,186,771	100	96.74



第9表 各会計歳出

会計別	区 分 款 別	人 件 費				物
		直接人件費	間接人件費	計	構成比率	事務事業費
		円	円	円	%	円
一 般 会 計	1 議 会 費	461,952,925	118,954,542	580,907,467	2.76	24,905,553
	2 総 務 費	5,002,356,314	689,524,528	5,691,880,842	27.07	3,617,915,043
	3 民 生 費	2,591,526,438	522,531,052	3,114,057,490	14.81	6,825,389,016
	4 衛 生 費	2,673,690,756	540,743,744	3,214,434,500	15.29	7,191,777,002
	5 労 働 費	20,291,648	3,982,662	24,274,310	0.12	5,925,212
	6 農 林 水 産 業 費	398,966,486	75,917,924	474,884,410	2.26	195,714,830
	7 商 工 費	248,243,635	49,802,623	298,046,258	1.42	137,519,286
	8 土 木 費	1,589,556,802	322,435,407	1,911,992,209	9.09	8,364,376,744
	9 消 防 費	2,336,332,578	496,020,782	2,832,353,360	13.47	1,234,960,771
	10 教 育 費	2,451,392,983	435,663,281	2,887,056,264	13.73	9,568,999,526
	11 災 害 復 旧 費	-	-	-	-	183,048,813
	12 公 債 費	-	-	-	-	-
	13 諸 支 出 金	-	-	-	-	-
	14 予 備 費	-	-	-	-	-
	計	17,774,310,565	3,255,576,545	21,029,887,110	100	37,350,531,796
競 輪 事 業	1 競 輪 事 業 費	73,507,549	11,739,489	85,247,038	100	3,319,592,365
	2 諸 支 出 金	-	-	-	-	-
	3 予 備 費	-	-	-	-	-
	計	73,507,549	11,739,489	85,247,038	100	3,319,592,365
国 民 健 康 保 險 事 業	1 総 務 費	302,537,318	60,405,858	362,943,176	99.90	174,293,763
	2 保 險 給 付 費	-	-	-	-	61,533,852
	3 国民健康保険事業費納付金	-	-	-	-	-
	4 保 健 事 業 費	-	358,375	358,375	0.10	252,648,997
	5 基 金 積 立 金	-	-	-	-	-
	6 諸 支 出 金	-	-	-	-	-
	計	302,537,318	60,764,233	363,301,551	100	488,476,612
総 公 園 動 植 物 業	1 業 務 費	296,748,544	60,367,271	357,115,815	100	1,210,089,058
	2 公 債 費	-	-	-	-	-
	3 予 備 費	-	-	-	-	-
	計	296,748,544	60,367,271	357,115,815	100	1,210,089,058

# 使 途 別 分 類 表 (1)

件 費			そ の 他		合 計	各 経 費 の 割 合		
そ の 他 物 件 費	計	構成比率	そ の 他 経 費	構成比率		人 件 費	物 件 費	そ の 他 経 費
円	円	%	円	%	円	%	%	%
36,944,303	61,849,856	0.08	20,000	0.00	642,777,323	90.37	9.62	0.00
1,069,825,511	4,687,740,554	5.83	358,177,100	1.36	10,737,798,496	53.01	43.66	3.34
35,497,357,261	42,322,746,277	52.65	7,095,379,640	27.03	52,532,183,407	5.93	80.57	13.51
390,882,353	7,582,659,355	9.43	3,206,778,005	12.21	14,003,871,860	22.95	54.15	22.90
23,184,250	29,109,462	0.04	150,000,000	0.57	203,383,772	11.94	14.31	73.75
2,136,948,898	2,332,663,728	2.90	19,508,800	0.07	2,827,056,938	16.80	82.51	0.69
653,449,368	790,968,654	0.98	2,217,000,000	8.44	3,306,014,912	9.02	23.93	67.06
2,473,859,791	10,838,236,535	13.48	3,736,228,009	14.23	16,486,456,753	11.60	65.74	22.66
42,144,441	1,277,105,212	1.59	21,381,752	0.08	4,130,840,324	68.57	30.92	0.52
711,679,255	10,280,678,781	12.79	3,477,334	0.01	13,171,212,379	21.92	78.05	0.03
-	183,048,813	0.23	-	-	183,048,813	-	100	-
-	-	-	9,445,618,916	35.98	9,445,618,916	-	-	100
-	-	-	-	-	0	-	-	-
-	-	-	-	-	0	-	-	-
<b>43,036,275,431</b>	<b>80,386,807,227</b>	<b>100</b>	<b>26,253,569,556</b>	<b>100</b>	<b>127,670,263,893</b>	<b>16.47</b>	<b>62.96</b>	<b>20.56</b>
10,993,139,518	14,312,731,883	100	458,381,877	66.59	14,856,360,798	0.57	96.34	3.09
0	0	0	230,000,000	33.41	230,000,000	-	-	100
-	-	-	-	-	0	-	-	-
<b>10,993,139,518</b>	<b>14,312,731,883</b>	<b>100</b>	<b>688,381,877</b>	<b>100</b>	<b>15,086,360,798</b>	<b>0.57</b>	<b>94.87</b>	<b>4.56</b>
3,097,857	177,391,620	0.54	8,800	98.42	540,343,596	67.17	32.83	0.00
21,897,306,681	21,958,840,533	66.54	-	-	21,958,840,533	-	100	-
10,040,310,928	10,040,310,928	30.43	-	-	10,040,310,928	-	100	-
5,915,399	258,564,396	0.78	-	-	258,922,771	0.14	99.86	-
-	-	-	141	1.58	141	-	-	100
564,350,721	564,350,721	1.71	-	-	564,350,721	-	100	-
<b>32,510,981,586</b>	<b>32,999,458,198</b>	<b>100</b>	<b>8,941</b>	<b>100</b>	<b>33,362,768,690</b>	<b>1.09</b>	<b>98.91</b>	<b>0.00</b>
39,754,020	1,249,843,078	100	4,473,036	4.16	1,611,431,929	22.16	77.56	0.28
-	-	-	102,953,759	95.84	102,953,759	-	-	100
-	-	-	-	-	0	-	-	-
<b>39,754,020</b>	<b>1,249,843,078</b>	<b>100</b>	<b>107,426,795</b>	<b>100</b>	<b>1,714,385,688</b>	<b>20.83</b>	<b>72.90</b>	<b>6.27</b>

第9表 各会計歳出

会計別	区分 款別	人件費				物 事務事業費
		直接人件費	間接人件費	計	構成比率	
公共 駐車 場業	1 業務費	-	-	-	-	93,722,992
	2 公債費	-	-	-	-	-
	3 予備費	-	-	-	-	-
	計	-	-	-	-	93,722,992
地事 域 下 水 道業	1 特定環境保全公共下水道費	13,121,288	2,584,521	15,705,809	39.98	305,320,257
	2 農業集落排水施設費	10,411,117	2,020,584	12,431,701	31.64	233,371,632
	3 し尿処理施設費	9,295,016	1,853,760	11,148,776	28.38	169,110,912
	4 予備費	-	-	-	-	-
	計	32,827,421	6,458,865	39,286,286	100	707,802,801
母子 資金 貸付 事業	1 母子父子寡婦福祉 資金貸付事業費	-	-	-	-	200,835
	計	-	-	-	-	200,835
後期 高齢 者療	1 総務費	45,832,580	9,233,517	55,066,097	100	211,460,515
	2 後期高齢者医療 広域連合納付金	-	-	-	-	-
	3 諸支出金	-	-	-	-	-
	計	45,832,580	9,233,517	55,066,097	100	211,460,515
特別会計合計		751,453,412	148,563,375	900,016,787	-	6,031,345,178
一般・特別会計総計		18,525,763,977	3,404,139,920	21,929,903,897	-	43,381,876,974

- (注) 1. 人件費は節の1報酬 2給料 3職員手当等を「直接人件費」とし、4共済費 5災害補償費 6恩給及び退職年金を「間接人件費」とした。
2. 物件費は節の7賃金以下18備品購入費までを「事務事業費」として計上、19負担金、補助及び交付金 20扶助費 22補償、補填及び賠償金 23償還金、利子及び割引料（公債費元利償還金を除く。）及び26寄附金を「その他物件費」とした。
3. 「その他経費」は21貸付金 23償還金、利子及び割引料のうち公債費元利償還金 24投資及び出資金 25積立金 27公課費及び28繰出金とした。

使 途 別 分 類 表 (2)

件 費			そ の 他		合 計	各 経 費 の 割 合		
そ の 他 物 件 費	計	構成比率	そ の 他 経 費	構成比率		人 件 費	物 件 費	そ の 他 経 費
円	円	%	円	%	円	%	%	%
2,088,736	95,811,728	100	65,044,800	63.00	160,856,528	-	59.56	40.44
-	-	-	38,199,400	37.00	38,199,400	-	-	100
-	-	-	-	-	0	-	-	-
2,088,736	95,811,728	100	103,244,200	100	199,055,928	-	48.13	51.87
86,344,843	391,665,100	48.65	218,468,100	64.54	625,839,009	2.51	62.58	34.91
5,544,774	238,916,406	29.68	111,469,143	32.93	362,817,250	3.43	65.85	30.72
5,386,269	174,497,181	21.67	8,564,447	2.53	194,210,404	5.74	89.85	4.41
-	-	-	-	-	0	-	-	-
97,275,886	805,078,687	100	338,501,690	100	1,182,866,663	3.32	68.06	28.62
-	200,835	100	6,802,800	100	7,003,635	-	2.87	97.13
-	200,835	100	6,802,800	100	7,003,635	-	2.87	97.13
3,306,470	214,766,985	2.70	-	-	269,833,082	20.41	79.59	-
7,722,639,989	7,722,639,989	97.21	-	-	7,722,639,989	-	100	-
6,713,700	6,713,700	0.08	-	-	6,713,700	-	100	-
7,732,660,159	7,944,120,674	100	-	-	7,999,186,771	0.69	99.31	-
51,375,899,905	57,407,245,083	-	1,244,366,303	-	59,551,628,173	1.51	96.40	2.09
94,412,175,336	137,794,052,310	-	27,497,935,859	-	187,221,892,066	11.71	73.60	14.69